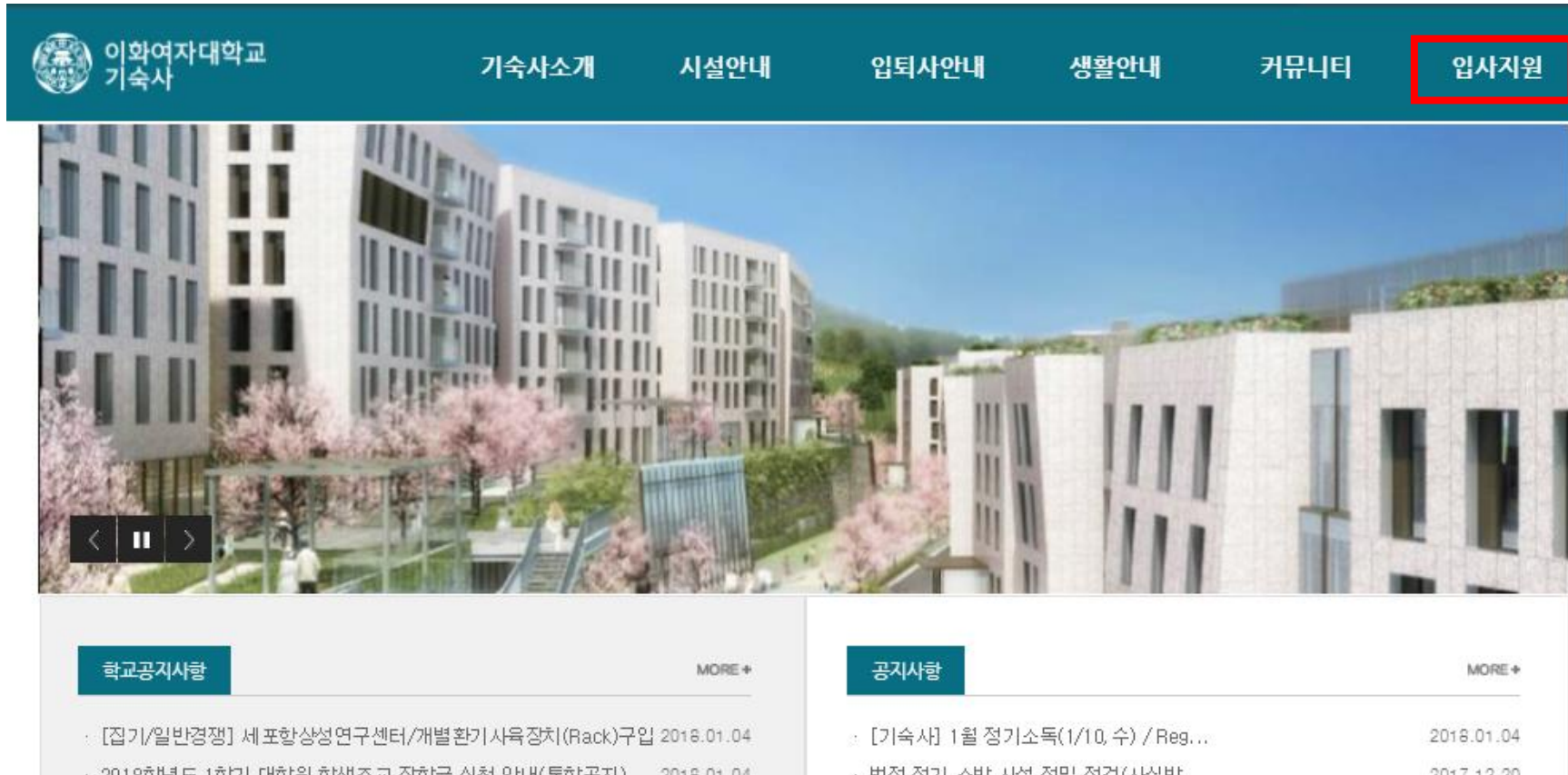


24-1학기 기숙사 지원방법 안내

[대상: 학부생 및 대학원생]

1. 신입생(수험번호): 기숙사 홈페이지(<http://my.ewha.ac.kr/dorm/>) 접속 → [입사지원]
 2. 재학생(학번이 있는 학생 전원): 기숙사 홈페이지(<http://my.ewha.ac.kr/dorm/>) 접속 → [입사지원] **OR**
유레카 포털 접속(<http://eportal.ewha.ac.kr>)
- ※ 신입생도 학번이 발급된 이후에는 재학생과 신청방법이 동일함



2. 로그인

이화여자대학교
기숙사

기숙사소개 시설안내 입퇴사안내 생활안내 커뮤니티 입사지원

공지사항 학생활동 각종서식 주간식단 구) 공지사항

입사지원

입사지원

LOGIN

신입생 로그인

학번이 없는 신입생은 수험번호와 주민등록번호 앞자리로 로그인 후 유레카 시스템으로 이동합니다. 아래 버튼을 클릭하세요

신입생 로그인

LOGIN

재학생 로그인

재학생은 유레카 시스템에 로그인 후 온라인 서비스를 이용할 수 있습니다. 아래 버튼을 클릭하세요.

재학생 로그인

[수험번호만 있는 신입생에 한함]

- ID: 수험번호
- PW: 생년월일 6자리

[학번이 있는 모든 재학생 대상]


- 클릭 시 유레카 포털로 이동
- 혹은 유레카 포털로 본인이 바로 접속 가능(<http://eportal.ewha.ac.kr>)



3. 신입생(수험번호): [학사] → [기숙사] → [입사지원신청] 클릭

신입생(학부/대학원)



학사

HOME × SITEMAP ×



 를 누르면 주관부서 연락처를 조회할 수 있습니다.

 **등록금** 

· 신입생등록금납부확인서

 **학적** 

· 학번조회

 **기숙사** 

· **입사지원신청**

· 입사지원결과조회

· 학생신상카드

· 기숙사증명서

3. 재학생: 유레카→ [유레카통합행정]→ [학생서비스] → [기숙사] → [입사지원] 클릭

재학생(학부/대학원)

The screenshot shows the Ewha Womans University portal. At the top, the navigation bar includes '마이홈', '유레카통합행정' (highlighted with a red box), 'THE포트폴리오', '사이버캠퍼스', '중앙도서관', '이화인', and 'eDrive'. Below this, a breadcrumb trail shows '메일' > 'Office365' > '게시판' > '일정관리' > '다기능카드' > '컨텐츠 추가 (Edit)'. A red arrow points from the '유레카통합행정' menu to the '학생서비스' (Student Services) section in the main navigation bar. The '학생서비스' section is also highlighted with a red box. Below the main navigation bar, there are several service tiles. The '기숙사' (Dormitory) tile is highlighted with a red box, and within it, the '입사지원신청' (Application for Admission) link is also highlighted with a red box. Other visible tiles include 'E-Care', '공간예약' (Space Reservation), '장애학생지원' (Disability Student Support), '사회체육교육센터' (Social Physical Education Center), and 'IT신청' (IT Application).

이화여자대학교
EWHA WOMANS UNIVERSITY

개인정보변경 | 홈 | 환경설정 | 로그아웃 01:19:52

마이홈 유레카통합행정 THE포트폴리오 사이버캠퍼스 중앙도서관 이화인 eDrive

메일 Office365 게시판 일정관리 다기능카드 컨텐츠 추가 (Edit)

학사 학생서비스 경력개발

HOME SITEMAP

E-Care

- EMHS 온라인심리검사 실시
- EMHS 온라인심리검사 결과조회

공간예약

- 공간사용신청
- 공간사용신청결과조회
- 공간사용요일별일람표
- 공간기자재조회

기숙사

- 입사지원신청**
- 입사지원신청결과조회
- 학생신상카드
- 차기거주신청
- 외박신고
- 사생회게시판
- 기숙사증명서

장애학생지원

- 장애학생도우미신청
- 장애학생도우미신청결과조회
- 도우미요청(장애학생용)
- 도우미연계내역(장애학생용)

사회체육교육센터

- 공지사항
- 회원가입신청
- 나의정보관리
- 프로그램수강신청
- 락커신청/사용현황
- 나의출입현황

IT신청

- 정보기기대여신청
- 정보기기대여신청결과조회
- 홈페이지계정신청

4. [입사지원서등록] 클릭

학사

HOME × SITEMAP × 입사지원신청 ×

🏠 학사 > 기숙사 > 입사지원신청

이름 김이화

학번/수험번호 ABCDEFG

소속 사범대학/교육학과

입사지원서등록

현재 지원가능한 입사지원 정보

년도/학기	2018	1학기	자격구분	학부생	지원차수	1차
지원기간	2018/01/04 09:00 ~ 2018/01/04 10:2		결과발표일	2018/01/05	결과발표시간	13:00

5. [입사지원 동의서] ‘예’ 클릭

입사지원서등록(학부)

입사지원

입사지원취소

기본정보1

학기

지원자명

소속

출신고등학교

기본정보2

우편번호

본가주소

집 연락처

이메일

성명(보호자1)

성명(보호자2)

거주하기 선택

☒ 1학기

방타입 선택

1순위

선택

희망 사실타입 선택

룸메이트 선택 조건

본인의 종교

전제

본인의 학과

전제

입사지원 동의서

본인은 기숙사 입사지원 전에 입사지원 안내문을 읽고 이해하였습니다.

기숙사 입사 전후로 기숙사 규칙을 준수할 것을 서약하며,
이를 위반할 시 규칙에 따라 벌점 및 퇴사처분을 받을수 있음을 인지 하였습니다.

☒ 예

☐ 아니오

※ 기숙사는 다양한 학생들이 거주하는 공간입니다.
소음,청결 등에 예민한 분들은 집단 생활에 대해 다시 한번 숙고하신후
기숙사에 지원해 주시기 바랍니다.

닫기 >

닫기 >

6. 입사지원서작성

입사지원서등록(학부)

입사지원

입사지원취소

학기	2018	1학기	학번(수험번호)	ABCDEFGF		
지원자명	김이화	생년월일		성별	F.여	
소속	대학/	학과	학년	1	자격구분	재학생(2학년 이상)
출신고등학교	학교	출신지역	해외			

기본정보2

우편번호

000-000

※ 입사 불가능 지역의 주소일 경우 돋보기 버튼을 눌러 입사 가능 지역의 주소로 수정 후 지원가능합니다.

본가주소

*** 101 ****

상세주소

집 연락처

010-0000-0000

휴대폰

010-0000-0000

이메일

@ewha.ac.kr

성명(보호자1)

**

관계(보호자1)

휴대폰(보호자1)

성명(보호자2)

관계(보호자2)

휴대폰(보호자2)

거주학기 선택

☒ 1학기

☒ 여름방학

☒ 2학기

☒ 겨울방학

방타입 선택

1순위

1인실

2순위

3인실

3순위

2인실

룸메이트 선택 조건

본인의 종교

전체

본인의 언어

전체

룸메이트의 종교

전체

룸메이트의 언어

전체

룸메이트 학번

생활타입

전체

소음예민정도

전체

청결(청소상태)

전체

* 방타입 및 룸메이트 선호조건을 충족하지 않는 경우에도 기숙사 배정을 받으시겠습니까?

☒ 예

☐ 아니오

* 2인실에 선발되는 학생만 지정한 룸메이트와 배정 기회 획득 가능

* 두 학생 모두 서로의 학번을 정확하게 기입했을 때만 배정 기회 획득 가능

※ 기본정보1과 기본정보2는 모두 포탈의 개인정보를 기반으로 자동 세팅됩니다.

※ 개인정보 수집 및 이용 동의

수집 이용목적: 기숙사 입사지원 및 선발관리의 목적

수집 이용할 항목: 필수정보 - 성명, 생년월일, 학번(수험번호), 출신지역, 주소, 연락처 (집 전화번호, 휴대전화번호), E-mail, 가족관계 및 가족구성원정보, 성별

보유 이용기간: 5년

동의거부권리: 동의를 거부할 권리가 있으며 이 경우 기숙사 신청에 불이익이 발생할 수 있음

* 개인정보 수집 이용을 동의합니까?

☒ 동의함

☐ 동의하지 않음

※ 민감정보 수집 및 이용 동의

수집 이용목적: 기숙사 방 배정 시 사생의 편의성을 위한 목적

수집 이용할 항목: 선택정보: 선택정보 - 종교

보유 이용기간: 5년

동의거부권리: 동의를 거부할 권리가 있으며 이 경우 기숙사 신청에 불이익이 발생할 수 있음

* 민감정보 수집 이용을 동의합니까?

☒ 동의함

☐ 동의하지 않음

닫기 >

※ 반드시 입사지원 버튼을
클릭해야 저장 및 신청됨

6-1. 우편번호 입력

기본정보2

우편번호	000-000	※ 입사 불가능 지역의 주소일 경우 돋보기 버튼을 눌러 입사 가능 지역의 주소로 수정 후 지원가능합니다.			
본가주소	**91***	상세주소			
집 연락처	010-0000-0000	휴대폰	010-0000-0000		
이메일	@ewha.ac.kr				
성명(보호자1)	**	관계(보호자1)		휴대폰(보호자1)	
성명(보호자2)		관계(보호자2)		휴대폰(보호자2)	

※ 입사지원서에 자동 입력된 본가주소가
실제와 다를 경우 지원자가 직접 수정가능

우편번호

• 검색어

Q 조회

도로명 우편번호

총건수: 0건

순번	우편번호	시도
조회된 데이터가 없습니다.		

본가주소가 해외일 경우 우편번호
'000000' 입력

해외 우편번호 입력

해외 우편번호	000000	적용
---------	--------	----

6-2. 거주학기 선택: 1&2학기 거주는 기본값으로 설정됨, 여름방학&겨울방학 거주 여부 선택

거주학기 선택

☒ 1학기 ☐ 여름방학 ☒ 2학기 ☐ 겨울방학

※ 별도의 방학 신청 기간이 없으므로 신중하게 거주기간 신청 요망

6-3. 방타입 선택: 희망순위에 따라 학부생 1~4인실, 대학원생 1~4인실 중 선택

방타입 선택

1순위 선택 2순위 선택 3순위 선택 4순위 선택

▪ 희망 사실타입 선택 시 1~4순위를 다른 방타입으로 선택해주시기 바랍니다.

※ 여석 상황에 따라 지원한 사실 타입이 100% 매칭되지 않을 수 있음

6-4. 룸메이트와 생활타입 옵션 선택

● 룸메이트 선택 조건

본인의 종교	전체	본인의 언어	전체	룸메이트 학번	
룸메이트의 종교	전체	룸메이트의 언어	전체		
생활타입	전체				
소음예민정도	전체				
청결(청소상태)	전체				

- 두 학생 모두 서로의 학번을 정확하게 기입해야 배정 기회 획득 가능. (“20학번”, “21학번 이상” 등으로 기재할 경우 선호 룸메이트 반영 불가)
- 서로 신청 거주 기간이 동일하고, 2명 모두 2인실에 선발될 경우 배정 기회 획득 가능

생활타입	전체
소음예민정도	전체
청결(청소상태)	밤 11시 이전 취침, 오전 7시 이전 기상 밤 12시~1시 이전 취침
* 방타입 및 룸메이트	새벽 늦게 잠드는 타입
소음예민정도	전체
청결(청소상태)	전체
* 방타입 및 룸메이트	소음 예민 정도 상: 방 안에서는 대화도 삼가주세요 소음 예민 정도 중: 방 안에서 작은 소리로 통화하는 것까지는 괜찮습니다. 소음 예민 정도 하: 큰소리로 동영상 보는 것도 괜찮습니다.
* 2인실에 선발되	
청결(청소상태)	전체
* 방타입 및 룸메이트	전체
* 방타입 및 룸메이트	청결 중요 상: 정리정돈은 물론 매일 쓸고 닦습니다. 청결 중요 중: 일주일에 2~3회 청소 합니다. 청결 중요 하: 일주일에 1회 이하로 청소해도 상관없습니다.
* 두 학생 모두 서	

- ◆ 희망하는 룸메이트가 있는 경우 [룸메이트 학번]란에 희망 룸메이트의 학번을 정확하게 입력하면 룸메이트 매칭 기회 획득
- ◆ 공백이 있거나 학번 외의 다른 문자/기호 입력 시 매칭 기회 없음
- ◆ 서로 신청 거주 기간이 동일하고 2명 모두 2인실에 선발될 경우 배정 기회 획득 가능

※ 룸메이트 및 생활패턴은 100% 매칭이 불가능함

6-5. 개인/민감정보 수집 및 이용 동의

※ 개인정보 수집 및 이용 동의

수집·이용목적: 기숙사 입사지원 및 선발·관리의 목적

수집·이용할 항목: 필수정보 - 성명, 생년월일, 학번(수험번호), 출신지역, 주소, 연락처 (집 전화번호, 휴대전화번호), E-mail, 가족관계 및 가족구성원정보, 성별

보유·이용기간: 5년

동의거부권리: 동의를 거부할 권리가 있으며 이 경우 기숙사 신청에 불이익이 발생할 수 있음

* 개인정보 수집·이용을 동의하십니까?

☒ 동의함

☐ 동의하지 않음

※ 민감정보 수집 및 이용 동의

수집·이용목적: 기숙사 방 배정 시 사생의 편의성을 위한 목적

수집·이용할 항목: 선택정보: 선택정보 - 종교

보유·이용기간: 5년

동의거부권리: 동의를 거부할 권리가 있으며 이 경우 기숙사 신청에 불이익이 발생할 수 있음

* 민감정보 수집·이용을 동의하십니까?

☒ 동의함

☐ 동의하지 않음

6-6. [입사지원] 클릭 → 입사지원 완료

입사지원서등록(학부)

기본정보1

입사지원

입사지원취소

학기

2024

1학기

학번(수험번호)

지원자명

생년월일

성별

여

소속

학년

2

자격구분

재학생(2학년 이상)

출신고등학교

출신지역

선택

기본정보2

우편번호

입사 불가능 지역의 주소일 경우 돋보기 버튼을 눌러 입사 가능 지역의 주소로 수정 후 지원가능합니다.

본가주소

상세주소

집 연락처

휴대전화

이메일

성명(보호자1)

관계(보호자1)

휴대전화(보호자1)

성명(보호자2)

관계(보호자2)

휴대전화(보호자2)

거주학기 선택

☒ 1학기

☐ 여름방학

☒ 2학기

☐ 겨울방학

7. [입사지원결과조회]: [조회] → [보기] 클릭

이화여자대학교 EWHA WOMANS UNIVERSITY 학사

이해+ SITEMAP x 입사지원 x 입사지원결과조회 x

학사 즐겨찾기

메뉴검색

기숙사(학부)

- 입사지원
- **입사지원결과조회**
- 학생신상카드
- 차기거주신청
- 외박신고
- 사생회계시판
- 기숙사증명서

학사 > 기숙사 > 입사지원결과조회

이름 김이화 학번/수험번호 ABCDEFG 소속 대학/학과

조회

입사지원정보

년도/학기 2018 1학기 결과발표일 2018/01/31 00:00

- 입사절차 : 지원서작성 → 결과발표 → 방타입확인 → 기숙사비납부 → 방번호 및 자리번호 확인 → 입사서류준비(건강검진 및 거주지등방 서류 등) → 사무실방문 → 입사
- 방번호 및 자리번호 확인안내
 - 지정된 결과발표일 및 발표시간 이후 본 화면에서 확인가능
 - 취소/추가입사 여부에 따라 입사직전까지 변경될 수 있음
- 자정기간내 기숙사비 미납시 입사의사가 없는 것으로 간주하고 발도 통보 없이 취소처리하고 대기자에게 연락함

지원결과 조회 출건수: 5건

순번	년도	학기	동(건물)구분	입사확정정보				입사지원정보					
				방유형	고지서	납부상태	방번호	자리번호	지원기간	지원상태	대기순번	입사지원서	
1	2018	1학기								2018/ ~ 2018/	신청완료		보기

- ※ 입사지원 기간 내,
- 지원서 내용수정 및 입사지원 취소 가능
 - 입사지원 취소 후 다시 입사지원 가능

입사지원서등록(학부)

기본정보1

학기 2018 1학기 학번(수험번호) ABCDEFG

지원자명 김이화 생년월일 성별 F.여

소속 대학/학과 학년 1 자격구분 재학생(2학년 이상)

출신고등학교 학교 출신지역 경기

기본정보2

우편번호 * 101 ****

본가주소 상세주소

집 연락처 010-0000-0000 휴대폰 010-0000-0000

※ 입사 불가능 지역의 주소일 경우 돋보기 버튼을 눌러 입사 가능 지역의 주소로 수정 후 지원가능합니다.

입사지원 **입사지원취소**